

## คู่มือขั้นตอนใช้ MasSchool App

1. Download app ผ่าน play store



หรือ app store



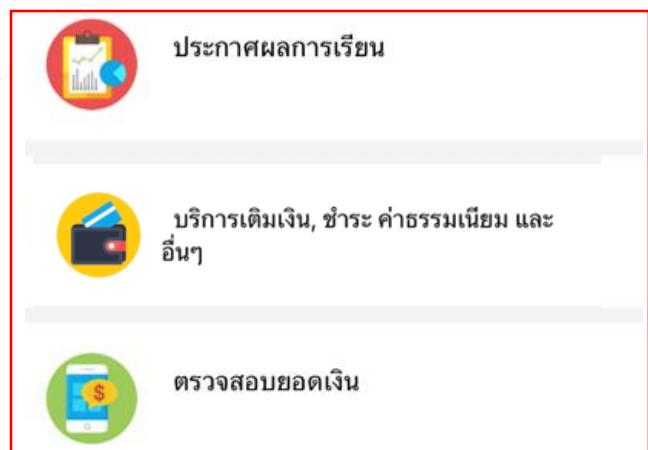
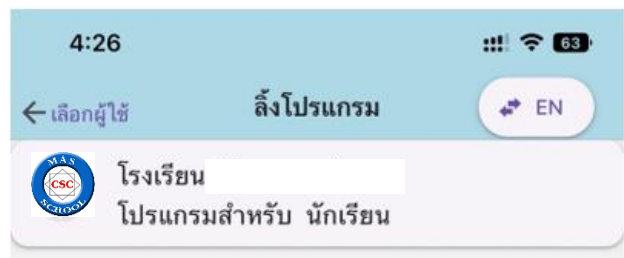

โดยค้นหาชื่อว่า

“MasSchoolV3” พร้อมติดตั้งให้เรียบร้อย

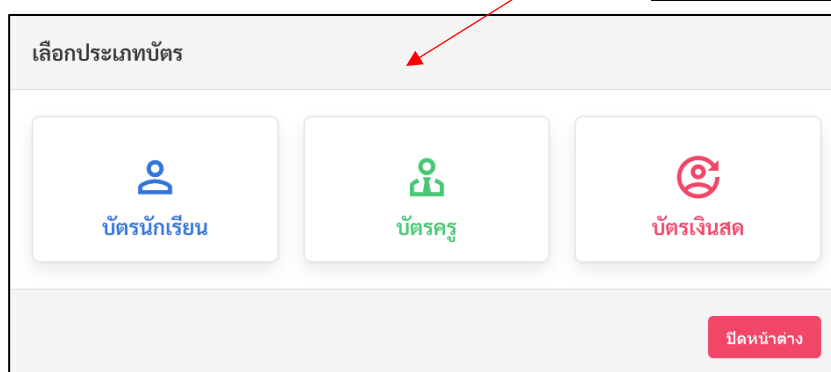
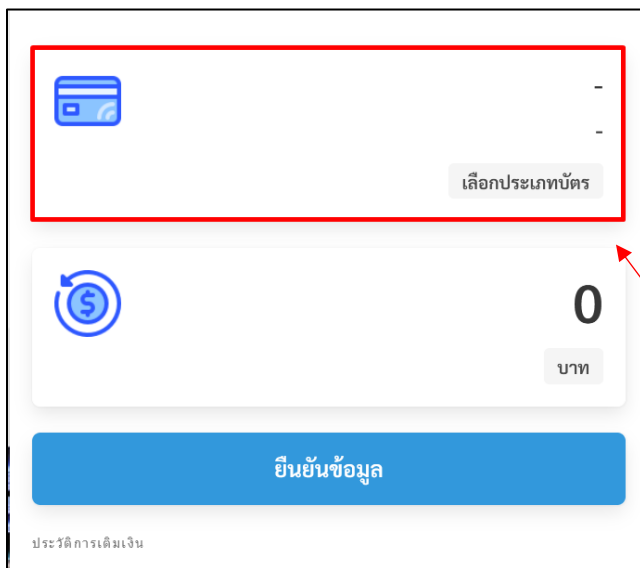
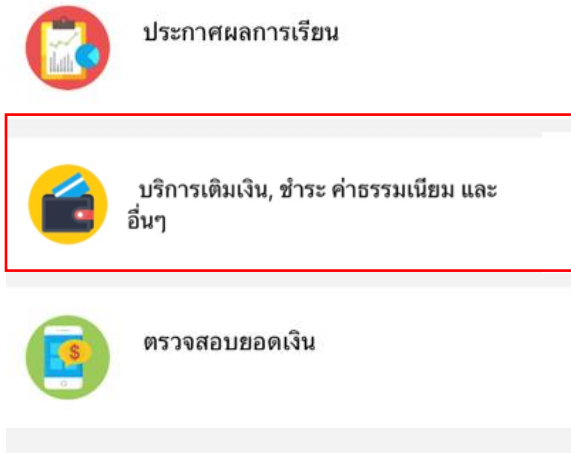
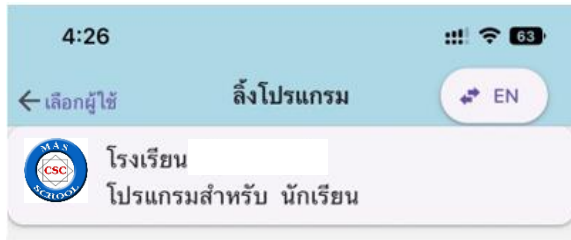
2. เรียกใช้งาน app MasSchool บนมือถือ
3. พิมพ์ชื่อโรงเรียน กด ปุ่มค้นหา และ เลือกชื่อโรงเรียนที่ต้องการ
4. เลือกผู้ใช้ โดยกดที่ เมนู “นักเรียน”



5. เลือกแถบเมนูที่ต้องการทำการ



## คู่มือขั้นตอนการเติมเงิน



1. เลือกแถบเมนู “บริการเติมเงิน และชำระ ค่าธรรมเนียมและอื่นๆ”

2. เลือกแถบเมนู “บริการเติมเงิน”

บริการ เติมเงิน  
เติมเงินผ่านระบบ เข้าสู่บัตรนักเรียน  
บัตรครู หรือ บัตรเงินสด


บริการ ชำระค่าธรรมเนียมการ  
ศึกษาและอื่นๆ  
ตรวจสอบใบแจ้งยอดค่าธรรมเนียม  
การศึกษา

3. เลือกแถบเมนู “เลือกประเภทบัตร”

โดย ระบบจะมี 3 ประเภทให้เลือกคือ

- บัตรนักเรียน
- บัตรบุคลากร
- บัตรเงินสด

ค้นหา บัตรนักเรียน



ผลการค้นหา

ด.ญ.เรย์นดี ขยันเรียน


รหัสนักเรียน: 12345      ชั้น: ม.1 ห้อง: 1

เลือกประเภทบัตร

ปิดหน้าต่าง

4. กดที่ช่อง พิมพ์ เลขประจำตัวนักเรียน แล้วกดปุ่มค้นหา


5. กดเลือกในช่องชื่อนักเรียน



ด.ญ.เรย์นดี ขยันเรียน

ชั้น ม.1 ห้อง 1

บัตรนักเรียน



0

บาท

ยืนยันข้อมูล

ประวัติการเติมเงิน

5. กดเลือกที่ช่องจำนวนเงิน และ พิมพ์จำนวนเงินที่ต้องการ (ขั้นต่ำ 100 บาท)

7. กดปุ่มยืนยัน

ยืนยันข้อมูลการเติมเงิน

ประเภทบัตร  
**บัตรนักเรียน**

ข้อมูลบัตร  
**ด.ญ.เรย์นัต์ ชัยพันธ์เรียน**  
**ชั้น ม.1 ห้อง 1**

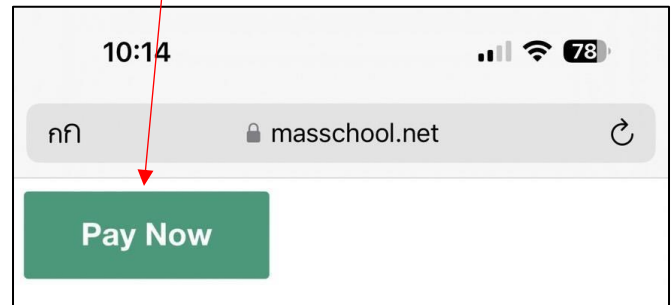
ยอดเงินที่จะเติม  
**100**  
บาท

\* ระบบจะทำการบันทึกข้อมูลการเติมไว้ตรวจสอบภายหลัง

[ยืนยันข้อมูล](#) [ปิดหน้าต่าง](#)

8. ตรวจสอบข้อมูลที่ต้องการเติมเงิน หากถูกต้องแล้วให้กด **ยืนยันข้อมูล**

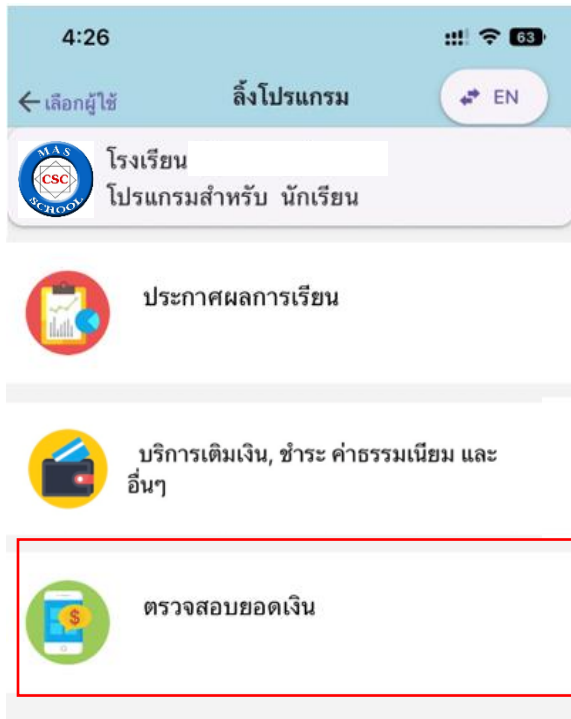
9. กดปุ่ม **"Pay Now"** ทางมุมด้านซ้ายบน ของหน้าจอ จากนั้น ขอให้ภาพQR-codeของธนาคารปรากฏขึ้นเพื่อชำระเงิน



10. ให้ทำการแคปรูปภาพ QR-code บนหน้าจอไว้ และนำไปทำธุรกรรมผ่านแอปธนาคารให้เรียบร้อย

**\*\*\*เงินจะเข้าบัตรตามเวลาที่โรงเรียนกำหนดไว้ของ แต่ละวัน\*\*\***

## คู่มือขั้นตอนการตรวจสอบยอดเงิน/ประวัติการใช้จ่าย



1. เลือกเมนู “ตรวจสอบยอดเงิน”

### บริการตรวจสอบประวัติค่าใช้จ่าย

---

รหัสนักเรียน

วันเดือนปีเกิด หรือ เลขประจำตัวประชาชน

\* กรณีวันเกิดให้ระบุเป็น 'ว/ตด/ปปปป' ตัวอย่าง '01/01/2564' และ ใช้ปี พ.ศ. เท่านั้น

\* กรณีเลขบัตรประชาชน ไม่ต้องใส่เครื่องหมาย อัฒจันทร์ (ขีดกลาง) '-'

เข้าสู่ระบบ

2. Login เพื่อเข้าสู่ระบบ

ยอดคงเหลือ 73 บาท

ค.ญ.เรียนดี ขยันเรียน....

ยอดคงเหลือ

73 บาท

๒๕

เติมเงิน

เติมเงินล่าสุด

๒๕ 03 ก.ค. 2566

+ 100 บาท

รายการย้อนหลัง

๒๕ 03 ก.ค. 2566 12:21:03

๑ ร้านที่ 26 (ขายน้ำ)

10 .-

๒๕ 03 ก.ค. 2566 12:02:03

๑ ร้านที่ 28

30 .-

๒๕ 03 ก.ค. 2566 09:56:19

๑ ร้านที่ 2 (น้ำดื่ม)

10 .-

←

ออกจากระบบ

แสดงยอดเงินคงเหลือในบัตรปัจจุบัน

หากต้องการเติมเงิน สามารถกดปุ่มเติมเงิน เพื่อไปยังหน้าเติมเงินออนไลน์ได้

**\*\*เงินจะเข้าบัตรตามเวลาที่ทางโรงเรียนกำหนดเท่านั้น\*\***

แสดงยอดเงินที่เติมครั้งล่าสุด

**\*\*รายการที่เติมผ่านระบบออนไลน์มา เงินจะเข้าบัตร และแสดงรายการในหน้านี้ตามเวลาที่ทางโรงเรียนกำหนดเท่านั้น\*\***

แสดงข้อมูลรายการใช้จ่ายภายในโรงเรียนในเดือนปัจจุบัน ล่าสุด 10 รายการ